

・シート「チーム情報」と「選手情報」を入力してください。各シートの注意事項は以下の通りです。

・黄色の項目を入力してください。

・「表記チーム名称」は7文字以内としてください。

・「カテゴリー」は、男子・女子・混合のいずれかを選択してください。

■大会情報	大会名				申込書の宛名			
	令和5年度	第42回	新報児童オリンピック U-10バレーボール大会			沖縄県バレーボール協会	大兼 康弘	

■チーム情報	正式チーム名称		正式チーム名称（フリガナ）		表記チーム名称	所属地区

※表記チーム名称は？文字以内でお願いします。

■申込情報	カテゴリー	申込日（和暦年月日）			
	男子	令和	5		

■スタッフ情報		姓	名	姓（フリガナ）	名（フリガナ）
	監督				
	コーチ				
	マネージャー				

■連絡先情報		姓	名	姓（フリガナ）	名（フリガナ）
	氏名				
	電話番号	-	-	住所 〒	

■常同審判員		姓	名	姓（フリガナ）	名（フリガナ）
	審判1				
	審判2				

・「背番号」及び「姓名」は必ず入力してください。

・「背番号」は半角数字で入力してください。

・キャプテンの背番号は①や⑥といった全角の「丸数字」でお願いします。

[illegible]

申込書のチーム情報と選手情報を入力・保存し、以下の手順に従い、申込サイトより登録してください。
尚、ファイル名は、参加するカテゴリーとチーム名を入れてください。
※申込書の紙での提出は不要です。



1. 申込書の入力シートにある「申込登録URL」のサイトへアクセスしてください。

申込登録URL:

<https://forms.gle/SEnivm47zn4Brqav7>



【申込み】新報児童オリンピック

<個人情報の取り扱い>
沖縄県小学生バレーボール連盟（以降、沖縄小連）は、個人情報保護関連法令・例規に基づき、個人情報の保護を行います。個人情報の目的外利用を行うこと及び、沖縄小連以外の第三者に取得した情報を無断で提供することは一切ありません。

ura.elem.vly@gmail.com [アカウントを切り替える](#)

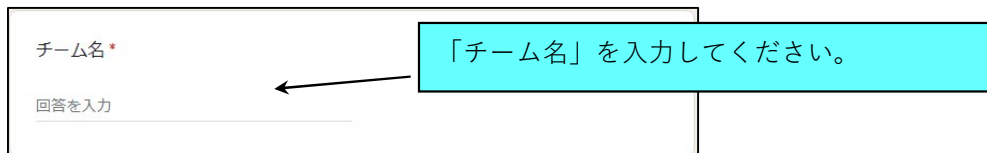
ファイルをアップロードしてこのフォームを送信すると、Google アカウントに関連付けられている名前と写真が記録されます。メールアドレスは回答に含まれません。

*必須

URLをクリックもしくはQRコードを読み込むと、申込登録サイトが表示されます。

2. 各項目を入力してください。

- (1).チーム名 **※必須入力**

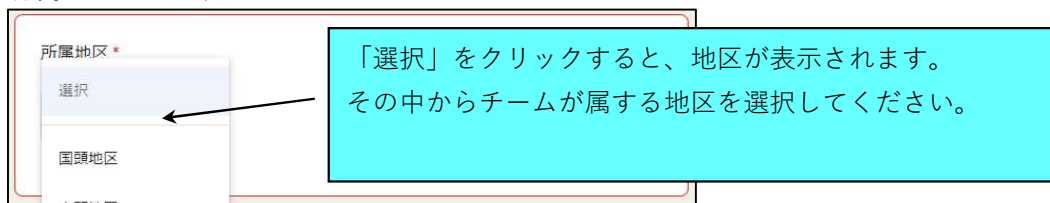


チーム名 *

回答を入力

「チーム名」を入力してください。

- (2).所属地区 **※必須入力**



所属地区 *

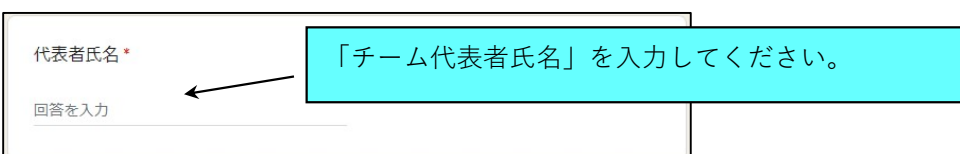
選択

国頭地区

中頭地区

「選択」をクリックすると、地区が表示されます。
その中からチームが属する地区を選択してください。

- (3).代表者氏名 **※必須入力**



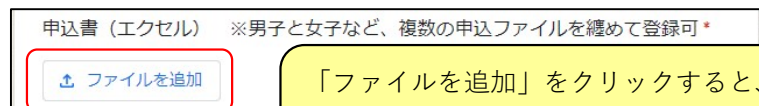
代表者氏名 *

回答を入力

「チーム代表者氏名」を入力してください。

(4).申込書ファイルをアップロード ※必須入力

申込書ファイルのファイル名は、カテゴリーとチーム名を入れてください。
※エクセルファイルのまま送ってください。

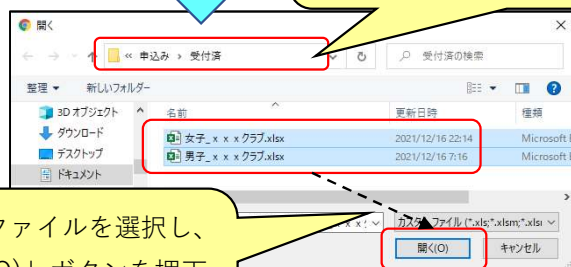


「ファイルを追加」をクリックすると、「ファイル挿入」画面が表示されます

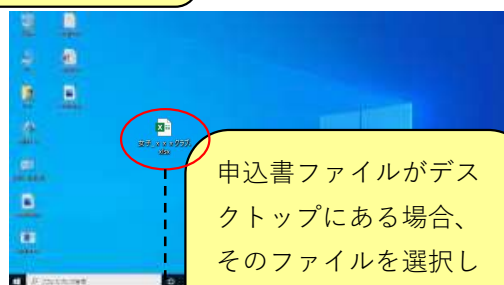


「デバイスのファイルを選択」を押下すると、エクスプローラー画面が表示されます

申込書ファイルが保存されている場所を指定してください。

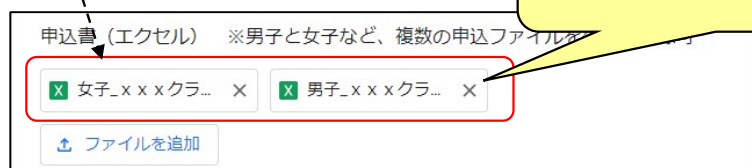


申込書ファイルを選択し、「開く(O)」ボタンを押下してください。



選択した申込書ファイルが表示されたら、「アップロード」ボタンを押下してください。

選択したファイルが表示されたら、アップロードOKです。



(5).カテゴリー ※必須入力

参加カテゴリー（複数チェック可）*

☐ 男子ブロック

☐ 女子ブロック

☐ 混合ブロック

申込むカテゴリーをチェックしてください。
※複数チェック可

(6).コメント

コメント（何かあれば入力してください）

回答を入力

何かコメントがあれば、ここに入力してください。

(7).入力した内容を送信（登録）

送信

フォームをクリア

Google フォームでパスワードを送信しないでください

このコンテンツは Google が作成または承認したものではありません。

入力内容を確認し、「送信」ボタンを押下してください。
※入力した申込情報が送信（登録）されます。

(8).登録完了画面

【申込み】新報児童オリンピック

回答を記録しました

回答を編集

別の回答を送信

このコンテンツは Google が作成または承認したものではありません。不正行為の報告・利用規約・プライバシーポリシー

Google フォーム

・「回答を記録しました」が表示されたら、申込登録は完了です。

【入力内容の確認及び訂正する場合】

「回答を編集」をクリックすると入力画面に戻り、登録した内容の確認や訂正ができます。但し、この画面を閉じると、登録した内容の確認や訂正は行えません。画面を閉じたあと、内容を訂正したい場合は、当手順を最初からやり直してください。尚、複数回登録した場合は、最後に登録した内容を採用します。